

Plataforma TEAMS

Saiba como realizar o download
e fazer o login.



Plataforma TEAMS

Passo 01: Acesse o site: <https://www.microsoft.com/pt-br/microsoft-teams/download-app> e clique em “baixar para desktop”. Logo após, selecione “Teams para Trabalho ou Escola” e prossiga com as orientações de instalação. Para quem já tem instalado, pular para passo 03.

Teams para trabalho ou escola

Comunique-se facilmente com clientes e funcionários. Faça o download do aplicativo Teams e comece a criar, compartilhar e armazenar arquivos com segurança.

Baixe o novo aplicativo do Teams ▼

Passo 02: Para dispositivos móveis, acesse a loja de aplicativos do seu celular (Android ou iOS) e busque por “Microsoft Teams”. Aguarde a instalação.



Plataforma TEAMS

Passo 03: Para realizar o login do estudante, utilize os seguintes exemplos:

e-mail: matricula@redevicentina.com.br
senha: RV@datanascimento

EXEMPLO

e-mail: 44001234@redevicentina.com.br
senha: RV@08022023

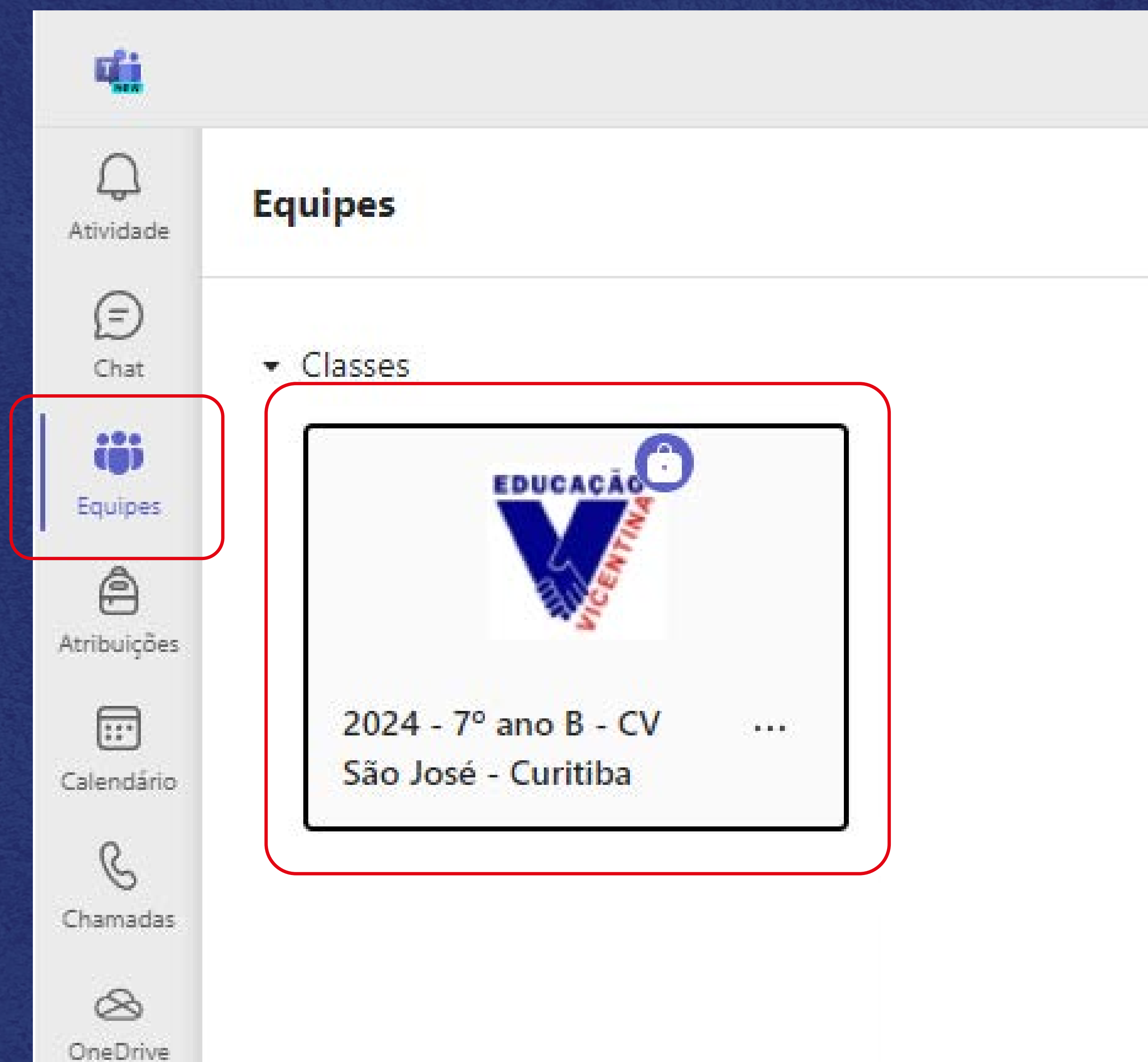
Passo 04: É necessário realizar a alteração da senha no primeiro acesso.

Para TODOS os estudantes, as instruções são as mesmas.



Plataforma TEAMS

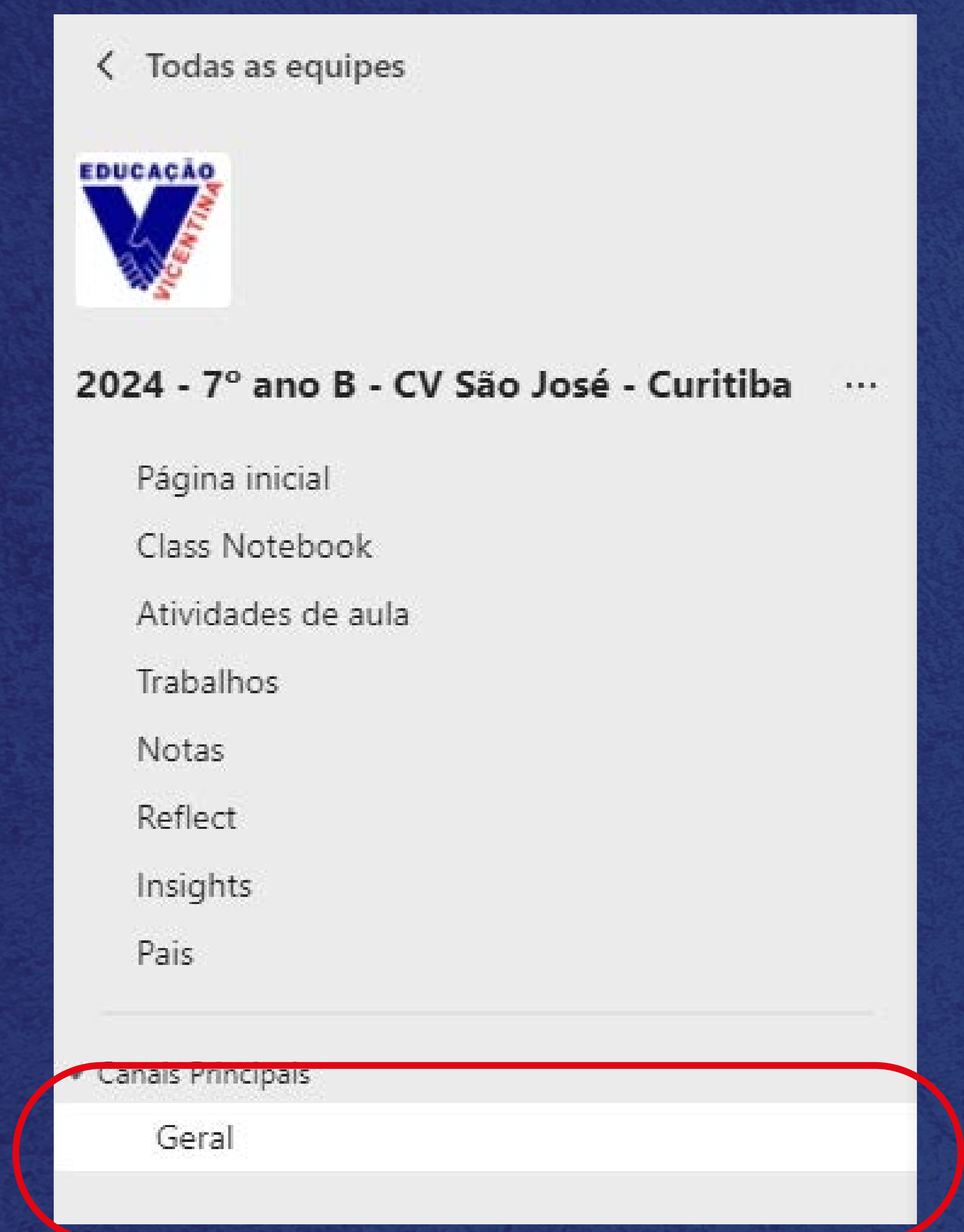
Assim que o login é feito, é possível selecionar a sua turma, clicando em “Equipes”, no menu à esquerda da tela.



Clique na equipe da sua turma.

Plataforma TEAMS

No Menu “Geral”, são postados avisos importantes dos professores e Coordenação, portanto, é necessária a verificação diária por parte do estudante.

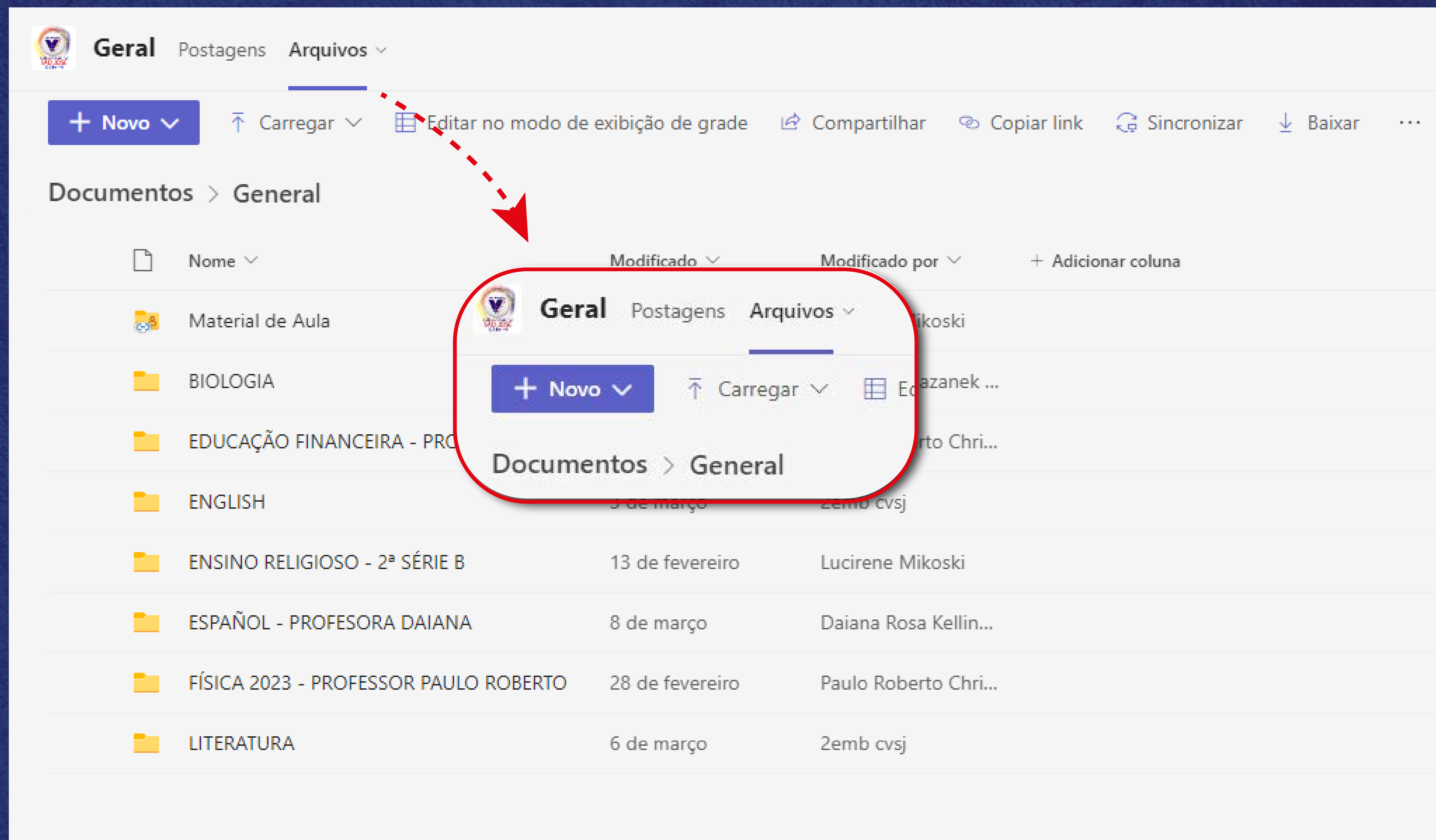


Somente professores e Equipe Multidisciplinar poderá realizar publicações nesta área.



Plataforma TEAMS

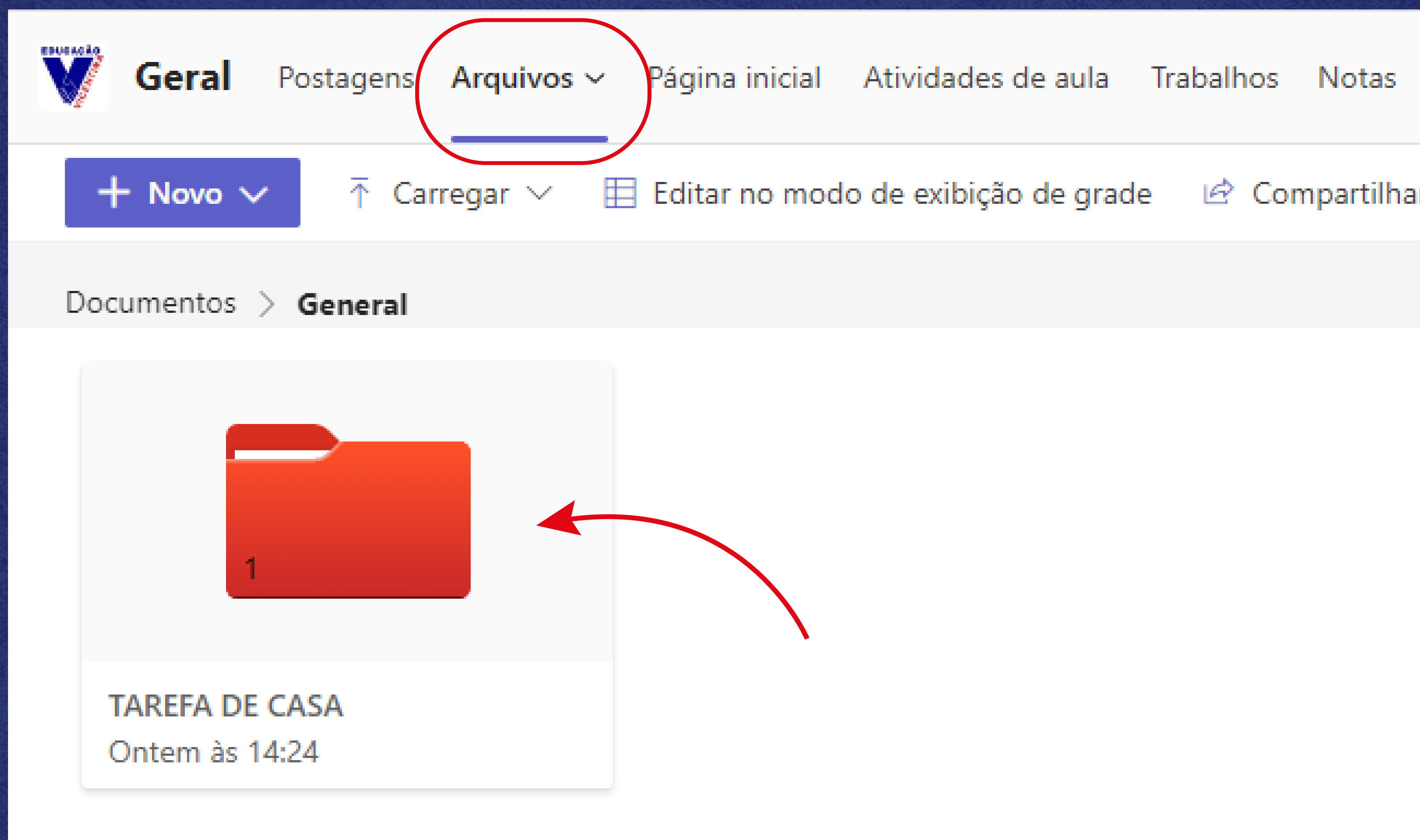
Dentro na página “Geral”, também é possível acessar as atividades que os professores disponibilizam e as Tarefas de Casa. Basta clicar em “Arquivos”.



Depois, basta clicar nos arquivos que os professores disponibilizam e realizar a atividade.

Plataforma TEAMS

As TAREFAS DE CASA **não ficarão** mais no Site do Colégio.
Para acessar, basta clicar em “Arquivos”, na página “Geral” e
clicar em “TAREFA DE CASA”.



Plataforma TEAMS

Os professores e Coordenações não responderão ao CHAT.
Dúvidas, somente em sala de aula.



Plataforma TEAMS



A Plataforma Teams é uma ferramenta de uso **diário**, lá serão publicadas atividades, *tarefas de casa*, materiais de apoio e avisos dos professores e Coordenação;



As **provas de Atualidades** para 9º ano e Ensino Médio são aplicadas diretamente através da Plataforma. O professor **disponibilizará** todo o material de apoio para estudo lá.